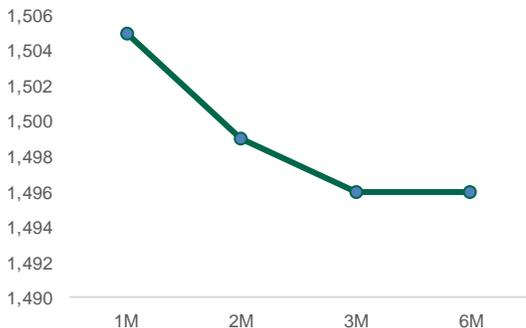
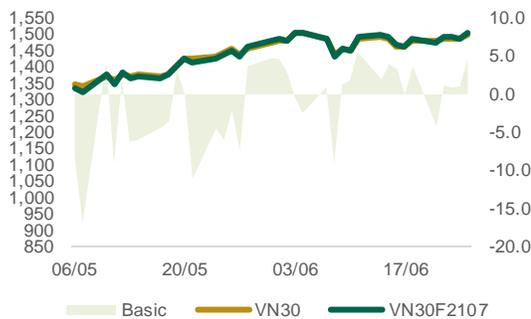


## QUAY LẠI XU HƯỚNG PHỤC HỒI

### Đường cong giá hợp đồng tương lai

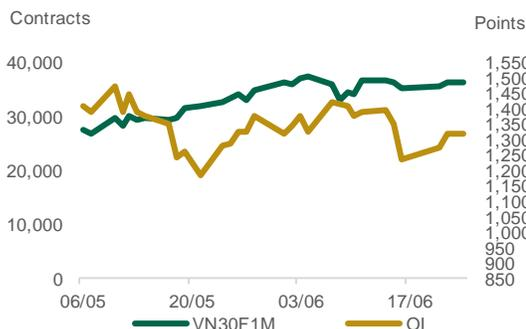


### Basic\*



(\* ) Giá HDTL VN30F1M – Giá đóng cửa VN30

### Khối lượng mở (Open Interest)



### TÍN HIỆU KỸ THUẬT

- Theo đồ thị 15 phút, VN30F2105 đang quay lại xu hướng phục hồi, khi chỉ số đóng cửa trên MA5, cùng với chùm MA 5, 20, 50 tạo trạng thái phân kỳ dương tích cực, hàm ý xác nhận xu hướng phục hồi hiện tại. Trong trường hợp, chỉ số có thể vượt qua vùng 1,511.5 (Fib 61.8) thì đường giá có thể hướng lên thử thách vùng 1,527 (Fib 78.6).
- Tuy nhiên, đường giá đang vận động trên vùng đỉnh cũ cùng với đường giá hướng lên với độ dốc hơn 45 độ, cho thấy trạng thái hưng phấn ngắn hạn đang hình thành. Do đó, không loại trừ áp lực chốt lời có thể xuất hiện và đẩy đường giá vào một nhịp rũ bỏ kỹ thuật. Trong trường hợp đó, nếu đường giá không thể giữ được trên ngưỡng 1,500 (Fib50) thì có thể chịu sức ép về vùng 1,488 (Fib 38.2).

### CHIẾN LƯỢC GIAO DỊCH TRONG NGÀY

- Với hoạt động trading, nhà đầu tư có thể mở vị thế Long khi giá vượt qua vùng 1,511.5 điểm. Vị thế Short được kích hoạt khi giá cho tín hiệu xuyên thủng ngưỡng 1,500 điểm.

Vị thế	Điểm vào	Chốt lời	Cắt lỗ	Lợi nhuận/ Rủi ro
Long	>1,511.5	>1,527	<1,509	15.5 : 2.5
Short	<1,500	<1,488	>1,504	12 : 4



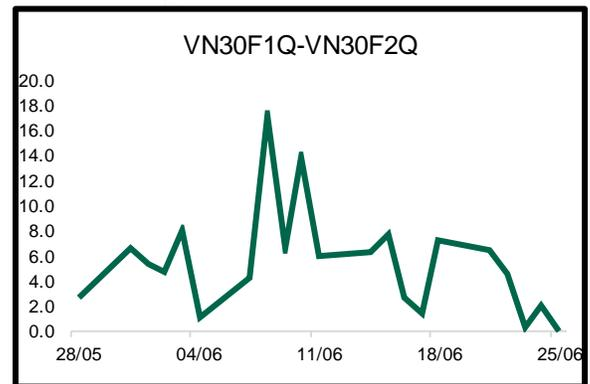
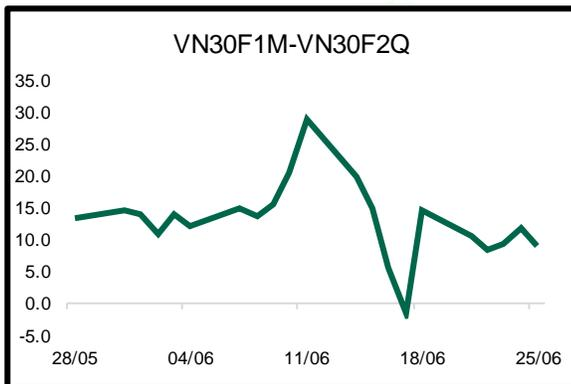
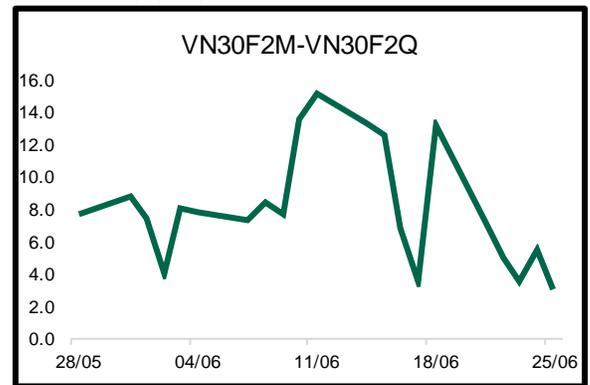
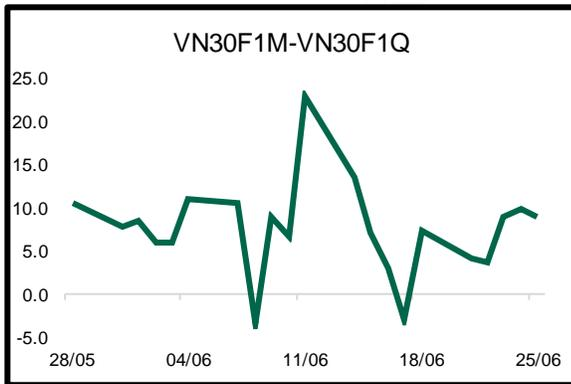
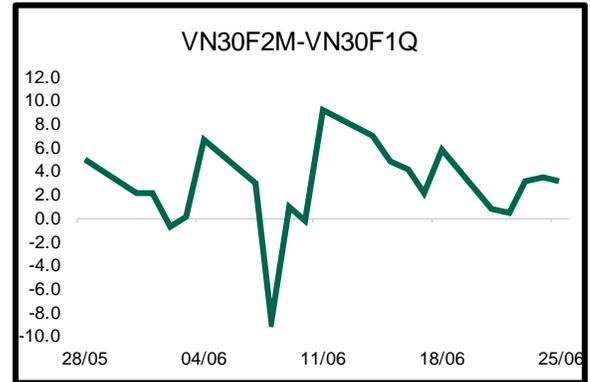
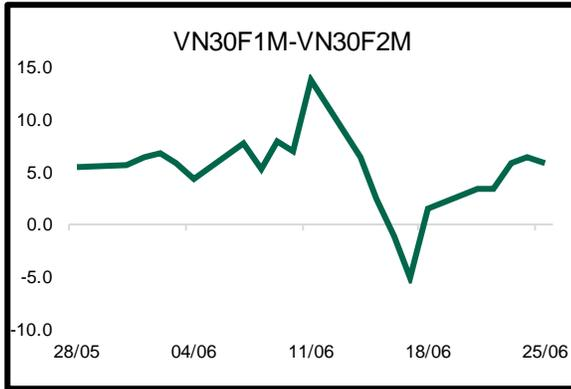
### Thống kê hợp đồng tương lai

Mã hợp đồng	Giá đóng cửa	Thay đổi (điểm)	KL giao dịch	KL Mở	Giá lý thuyết	Chênh lệch**	Ngày thanh toán	Thời hạn còn lại (ngày)
VN30 Index	1,500.3	13.34						
VN30F2107	1,505.0	17.00	186,128	27,006	1,501.9	3.1	15/07/2021	20
VN30F2108	1,499.1	17.50	571	182	1,504.6	(5.5)	19/08/2021	55
VN30F2109	1,496.0	17.90	45	304	1,506.8	(10.8)	16/09/2021	83
VN30F2112	1,496.0	19.90	61	222	1,513.9	(17.9)	16/12/2021	174

(\*\*) Giá đóng cửa HDTL – Giá lý thuyết HDTL

Nguồn: Bloomberg, PHS

## Chênh lệch giá các hợp đồng tương lai (Future Spread)



## Danh sách cổ phiếu trong rổ VN30

MCK	Tên doanh nghiệp	Phân ngành	Vốn hóa (Tỷ đồng)	Tỷ trọng trong VN30	Giá đóng cửa	% +/-	GTGD KL (Tỷ đồng)	Tác động đến VN30	PE	PB	Beta
BID	Ngân hàng Thương mại cổ phần Đầu tư và Phát triển Việt Nam	Ngân hàng	181,393	0.60%	45,100	-0.22%	13.2	0.00%	22.0	2.3	1.2
BVH	Tập đoàn Bảo Việt	Bảo hiểm	43,277	0.36%	58,300	0.52%	9.1	0.00%	22.9	2.1	1.3
CTG	Ngân hàng Thương mại Cổ phần Công thương Việt Nam	Ngân hàng	200,319	2.47%	53,800	0.75%	758.9	0.02%	11.3	2.2	1.2
FPT	Công ty Cổ phần FPT	Công nghệ Thông tin	77,316	5.08%	85,200	0.59%	26.7	0.03%	20.8	4.6	0.9
GAS	Tổng Công ty Khí Việt Nam-CTCP	Điện, nước & xăng dầu khí đốt	187,567	0.77%	98,000	2.30%	149.6	0.02%	24.8	3.7	1.2
HDB	Ngân hàng TMCP Phát triển T.P Hồ Chí Minh	Ngân hàng	56,260	3.23%	35,300	3.07%	173.8	0.10%	11.4	2.3	1.2
HPG	Công ty cổ phần Tập đoàn Hòa Phát	Tài nguyên Cơ bản	226,777	10.24%	50,700	0.20%	1,319.0	0.02%	12.5	3.4	1.1
KDH	Công ty Cổ phần Đầu tư Kinh doanh nhà Khang Điền	Bất động sản	22,712	1.21%	36,450	0.69%	8.6	0.01%	18.7	2.7	0.8
MBB	Ngân hàng Thương mại Cổ phần Quân đội	Ngân hàng	117,828	5.81%	42,100	0.24%	781.7	0.01%	11.7	2.3	1.1
MSN	Công ty Cổ phần Tập đoàn MaSan	Thực phẩm và đồ uống	125,727	3.61%	106,500	0.00%	5.7	0.00%	83.1	7.7	1.0
MWG	Công ty cổ phần Đầu tư Thế giới Di động	Bán lẻ	68,747	3.67%	144,600	0.42%	13.1	0.02%	16.0	4.0	1.0
NVL	Công ty cổ phần Tập đoàn Đầu tư Địa ốc No Va	Bất động sản	175,506	5.04%	119,100	3.57%	417.3	0.17%	38.6	5.5	0.4
PDR	Công ty cổ phần Phát triển Bất động sản Phát Đạt	Bất động sản	46,243	1.52%	95,000	6.74%	614.5	0.10%	35.2	8.7	0.5
PLX	Tập đoàn Xăng dầu Việt Nam	Dầu khí	70,151	0.63%	56,400	0.71%	17.9	0.00%	19.3	3.0	1.0
PNJ	Công ty Cổ phần Vàng bạc Đá quý Phú Nhuận	Hàng cá nhân & Gia dụng	22,350	1.56%	98,300	0.20%	2.4	0.00%	19.8	3.9	1.0
POW	Tổng Công ty Điện lực Dầu khí Việt Nam - CTCP	Điện, nước & xăng dầu khí đốt	28,454	0.47%	12,150	0.00%	101.4	0.00%	11.7	1.0	1.0
REE	Công ty Cổ phần Cơ điện lạnh	Hàng & Dịch vụ Công nghiệp	17,400	0.64%	56,300	-0.18%	3.1	0.00%	9.8	1.5	0.7
SBT	Công ty cổ phần Thành Thành Công - Biên Hòa	Thực phẩm và đồ uống	13,145	0.43%	21,300	-0.47%	10.6	0.00%	18.8	1.7	1.1
SSI	Công ty cổ phần Chứng khoán SSI	Dịch vụ tài chính	35,169	1.73%	53,700	6.97%	1,235.9	0.11%	19.3	3.0	1.3
STB	Ngân hàng Thương mại Cổ phần Sài Gòn Thương Tín	Ngân hàng	52,667	4.11%	29,200	0.69%	97.7	0.03%	19.5	1.8	1.2
TCB	Ngân hàng TMCP Kỹ Thương Việt Nam (Techcombank)	Ngân hàng	178,750	9.54%	51,000	0.20%	82.8	0.02%	12.5	2.3	1.2
TCH	Công ty cổ phần Đầu tư Dịch vụ Tài chính Hoàng Huy	Ô tô và phụ tùng	8,842	0.44%	22,150	0.00%	8.1	0.00%	8.7	1.5	1.3
TPB	Ngân hàng Thương mại cổ phần Tiên Phong	Ngân hàng	38,152	1.88%	35,600	-0.14%	5.7	0.00%	9.3	2.0	0.9
VCB	Ngân hàng Thương mại cổ phần Ngoại thương Việt Nam	Ngân hàng	406,864	3.68%	109,700	-0.90%	11.9	-0.03%	19.2	4.0	1.1
VHM	Công ty cổ phần Vinhomes	Bất động sản	371,715	4.36%	113,000	0.80%	44.2	0.03%	14.4	4.1	1.0
VIC	Tập đoàn Vingroup - Công ty Cổ phần	Bất động sản	397,436	6.52%	117,500	0.00%	28.6	0.00%	54.0	4.9	0.8
VJC	Công ty cổ phần Hàng không VietJet	Du lịch và Giải trí	62,827	2.58%	116,000	0.43%	8.8	0.01%	51.4	4.2	0.9
VNM	Công ty Cổ phần Sữa Việt Nam	Thực phẩm và đồ uống	187,469	6.12%	89,700	1.13%	185.4	0.07%	19.2	6.0	0.8
VPB	Ngân hàng Thương mại Cổ phần Việt Nam Thịnh Vượng	Ngân hàng	167,905	10.34%	68,400	-0.29%	154.2	-0.03%	14.8	3.0	1.3
VRE	Công ty Cổ phần Vincom Retail	Bất động sản	72,487	1.36%	31,900	-0.31%	17.7	0.00%	27.1	2.4	1.3

Nguồn: Bloomberg, PHS

Tất cả những thông tin đều được thu thập từ các nguồn đáng tin cậy. Tuy nhiên do thị trường chứng khoán còn chịu ảnh hưởng bởi nhiều nhân tố phức tạp và khó dự báo nên quý nhà đầu tư cần tự chịu trách nhiệm về các hoạt động đầu tư của mình.

## Đảm bảo phân tích

Báo cáo được thực hiện bởi **Nguyễn Văn Sơn, Chuyên viên phân tích – Công ty Cổ phần Chứng khoán Phú Hưng**. Mỗi nhân viên phụ trách về phân tích, chiến lược hay nghiên cứu chịu trách nhiệm cho sự chuẩn bị và nội dung của tất cả các phần có trong bản báo cáo nghiên cứu này đảm bảo rằng, tất cả các ý kiến của những người phân tích, chiến lược hay nghiên cứu đều phản ánh trung thực và chính xác ý kiến cá nhân của họ về những vấn đề trong bản báo cáo. Mỗi nhân viên phân tích, chiến lược hay nghiên cứu đảm bảo rằng họ không được hưởng bất cứ khoản chi trả nào trong quá khứ, hiện tại cũng như tương lai liên quan đến các khuyến cáo hay ý kiến thể hiện trong bản báo cáo này.

## Miễn trách nhiệm

Thông tin này được tổng hợp từ các nguồn mà chúng tôi cho rằng đáng tin cậy, nhưng chúng tôi không chịu trách nhiệm về sự hoàn chỉnh hay tính chính xác của nó. Đây không phải là bản chào hàng hay sự nài khẩn mua của bất cứ cổ phiếu nào. Chứng khoán Phú Hưng và các chi nhánh và văn phòng và nhân viên của mình có thể có hoặc không có vị trí liên quan đến các cổ phiếu được nhắc tới ở đây. Chứng khoán Phú Hưng (hoặc chi nhánh) đôi khi có thể có đầu tư hoặc các dịch vụ khác hay thu hút đầu tư hoặc các hoạt động kinh doanh khác cho bất kỳ công ty nào được nhắc đến trong báo cáo này. Tất cả các ý kiến và dự đoán có trong báo cáo này được tạo thành từ các đánh giá của chúng tôi vào ngày này và có thể thay đổi không cần báo trước.

### © Công ty Cổ phần Chứng khoán Phú Hưng (PHS)

Tòa nhà CR3-03A, Tầng 3, 109 Tôn Dật Tiên, Phường Tân Phú, Quận 7, Tp. HCM

Điện thoại: (84-28) 5 413 5479

Fax: (84-28) 5 413 5472

Customer Service: (84-28) 5 411 8855

Call Center: (84-28) 5 413 5488

E-mail: info@phs.vn / support@phs.vn Web: www.phs.vn

### PGD Phú Mỹ Hưng

Tòa nhà CR2-08, 107 Tôn Dật Tiên,  
Phường Tân Phú, Quận 7,  
Tp. HCM

Điện thoại: (84-28) 5 413 5478

Fax: (84-28) 5 413 5473

### Chi nhánh Quận 3

Tầng 2, Tòa nhà Phương Nam,  
157 Võ Thị Sáu, Phường 6,  
Quận 3, Tp. HCM

Điện thoại: (84-28) 3 820 8068

Fax: (84-28) 3 820 8206

### Chi Nhánh Thanh Xuân

Tầng 5, Tòa nhà UDIC Complex,  
N04 Hoàng Đạo Thúy, Phường  
Trung Hòa, Quận Cầu Giấy, Hà Nội.

Phone: (84-24) 6 250 9999

Fax: (84-24) 6 250 6666

### Chi nhánh Tân Bình

Tầng trệt, P. G.4A, Tòa nhà E-Town  
2, 364 Cộng Hòa, Phường 13, Quận  
Tân Bình, Tp.HCM.

Điện thoại: (84-28) 3 813 2401

Fax: (84-28) 3 813 2415

### Chi Nhánh Hà Nội

Tầng 5, Tòa nhà Vinafor,  
127 Lò Đúc, Quận Hai Bà  
Trưng, Hà Nội

Phone: (84-24) 3 933 4566

Fax: (84-24) 3 933 4820

### Chi nhánh Hải Phòng

Tầng 2, Tòa nhà Eliteco, 18 Trần  
Hưng Đạo, Quận Hồng Bàng, Hải  
Phòng

Phone: (84-225) 384 1810

Fax: (84-225) 384 1801

### Chi nhánh Quận 1

Phòng 1003A, Tầng 10, Tòa nhà  
Ruby, 81-83-83B-85 Hàm Nghi,  
Phường Nguyễn Thái Bình, Quận 1,  
Tp. HCM

Điện thoại: (84-28) 3 535 6060

Fax: (84-28) 3 535 2912